



FUNDEPES

Fundação Universitária de Desenvolvimento
de Extensão e Pesquisa



1ª EDIÇÃO - MARÇO DE 2022



FUNDEPES

Fundação Universitária de Desenvolvimento
de Extensão e Pesquisa

PORTAL DO COORDENADOR



MANUAL DE SOLICITAÇÃO DE TERMO ADITIVO DE BOLSA

Diretor-Presidente: Ricardo Wanderley

Vice-diretora: Taciana Melo

Diretora Financeira: Edriene Texeira

.....

Diagramação e edição: Alcilene Vieira

Revisão: Daniell Pontes

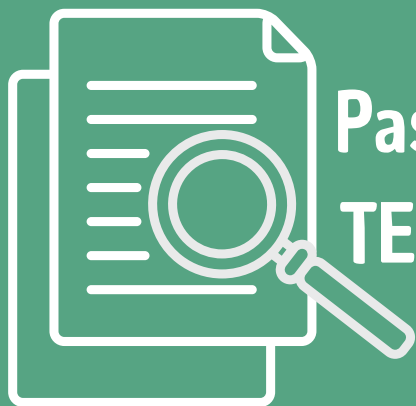
Texto: Cristina Rocha, Daniell Pontes, Janegleide Rogério, Lauremília Rocha,

Pedro Raposo, Renata Mendes

Vídeos e imagens do Portal: Pedro Raposo

Imagens dos fluxogramas: Lauremília Rocha, Renata Mendes

1ª EDIÇÃO - MARÇO DE 2022



Passo a passo para solicitar TERMO ADITIVO DE BOLSA



Fazendo a solicitação de termo aditivo de bolsa

1- Acessar o Portal do Coordenador

(<http://coordenador.fundepes.br/PortalCoordenador/>);

2. Na tela inicial, CLIQUE NO MENU LATERAL, SOLICITAÇÕES DE BOLSAS E ESTÁGIOS e, em seguida, clique em NOVO TERMO ADITIVO DE BOLSA;

Figura 1 - Solicitação de Termo Aditivo

Fonte; autoria própria

3. Selecione o PROJETO;

4- Selecione a descrição da rubrica BOLSA ENSINO, PESQUISA, EXTENSÃO E INOVAÇÃO;

5- Em item, selecione o bolsista;



6- SELECIONE o bolsista. Verifique que ao selecionar o bolsista as opções de beneficiários e dados bancários serão carregadas automaticamente, exceto a opção contratos anteriores, onde DEVERÁ SER SELECIONADO A ÚLTIMA ADMISSÃO DO BOLSISTA;

7- Em seguida, vá para a seção OUTROS DADOS e preencha todos os seus dados;

8- Informe, também, a justificativa e as qualificações do bolsista;

9- Na sessão ARQUIVOS RELACIONADOS, clique em upload e anexo o comprovante de vínculo do bolsista;

10- Adicione alguma observação, se necessário, e clique em SALVAR.



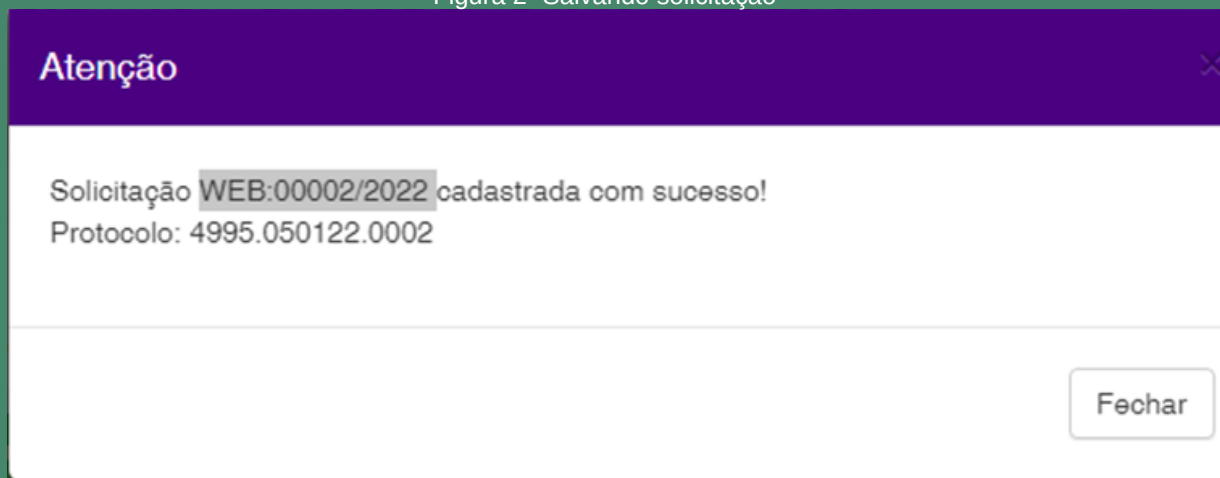
IMPORTANTE

Como o bolsista já está cadastrado é obrigatória somente a atualização do vínculo institucional, com a anexação do comprovante, assim como a nova previsão orçamentária para o aditivo de bolsa.



Ao salvar é gerado um número de SOLICITAÇÃO e um número de PROTOCOLO que será a referência para consulta do STATUS da solicitação de ADITIVO DE BOLSA.

Figura 2- Salvando solicitação



Fonte: autoria própria



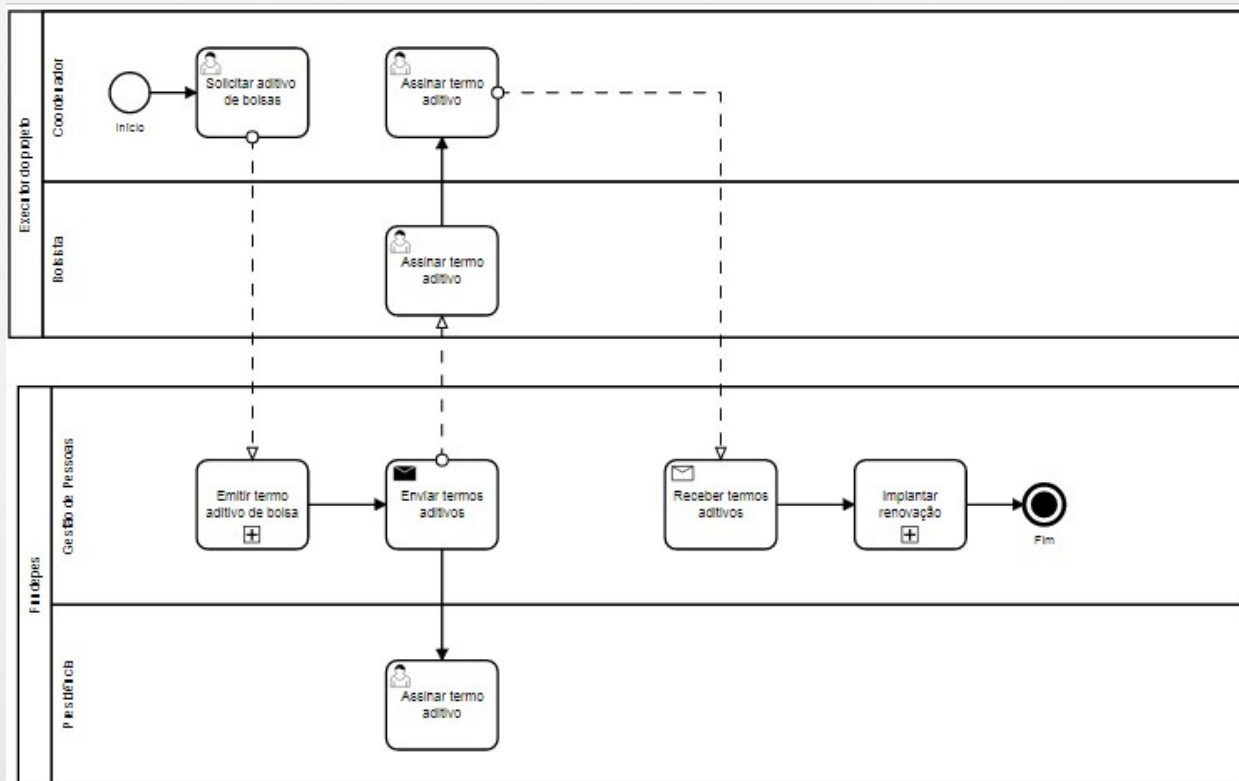
Quer conferir os PASSOS PARA SOLICITAR O TERMO ADITIVO diretamente no Portal do Coordenador?

Scaneie o QRCode e assista ao vídeo instrucional agora!



<https://youtu.be/sAPsboisFd0>

Fluxo de Termo Aditivo da bolsa



Deixe sua opinião!



Queremos ouvir sua sugestão de melhoria, dúvidas e/ou elogios sobre o Novo Portal do Coordenador.

Scaneie o QRCode e fale com a gente!



ou acesse o link:
<https://forms.gle/2WUxaxJGu6bE8xW38>



**Precisa de esclarecimentos e
informações adicionais?
Entre em contato!**

Unidade de Projetos

☎ Tel: 82 2122 -5336

✉ E-mail: projetos@fundepes.br

Unidade de Gestão de Pessoas - UGP

☎ Tel: 82 2122 -5323

✉ E-mail: ugp@fundepes.br

Unidade de Contabilidade e Finanças

☎ Tel: 82 2122 -5343

✉ E-mail: financeiro@fundepes.br

Unidade de Tecnologia da Informação

☎ Tel: 82 2122 -5335

✉ E-mail: informatica@fundepes.br